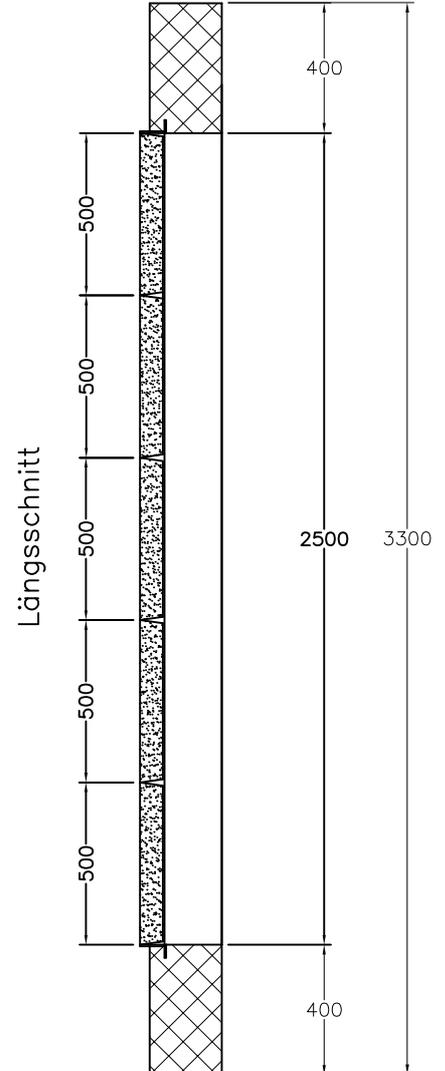
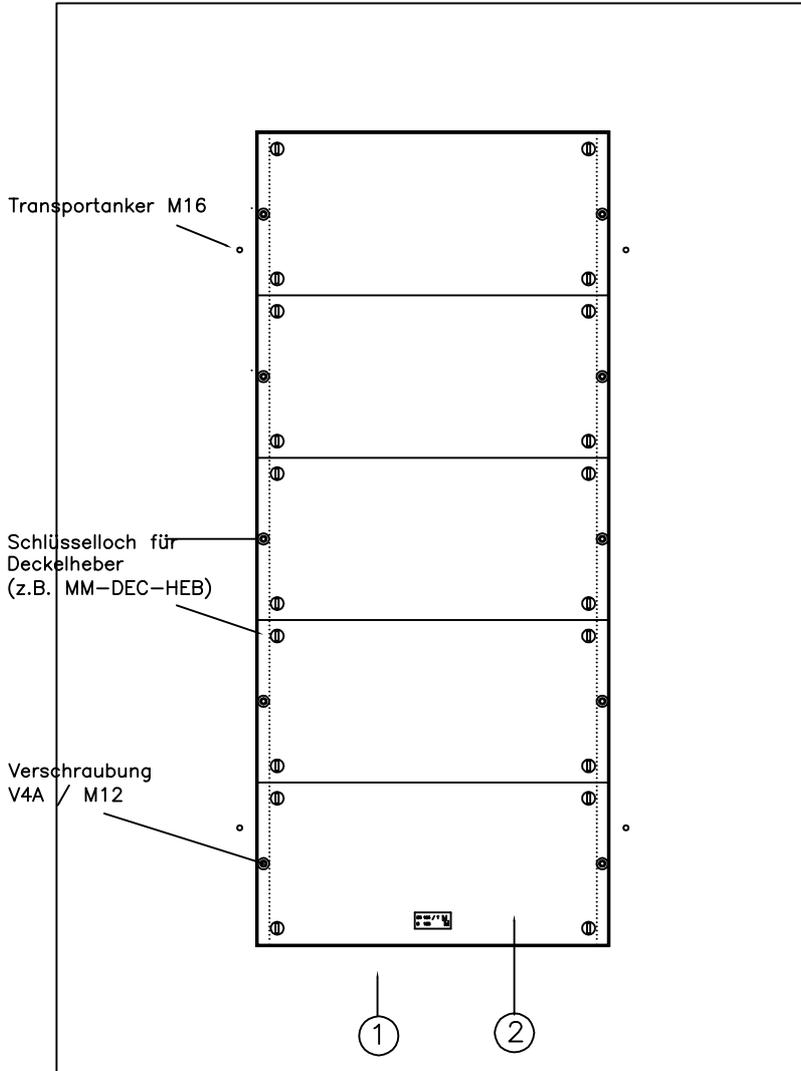





Abdeckung für Schächte 3000 x 2000 mm i. L.
 Deckel mit Schwarzbeton ausgefüllt
 Einstiegöffnung 2500 x 1000 mm
 Druckprüfung der Deckel nach EN124, KLASSE B125

Grundriss



Querschnitt



①	Rahmen mit Sockel	1 Stk.	2688 kg
②	Deckel B125	5 Stk.	120 kg/Stk.

Total Gewicht:
3288 kg

Rahmen mit Sockel
Schacht A-A 3300x2300mm

MM-Artikel:
MM-V2A-2500330230

